

## CESTA PRIATEĽSTVA

Vek: 12 - 14

Miesto: lúka + mini les(stanovišťa si rozostavte podľa toho, ako uznáte za vhodné)

Pomôcky: papier, pero = deťom ich dá animátor na začiatku a budú ich nosiť po všetkých stanovištiach so sebou a zapisovať si jednotlivé písmená z citátov

- cestou bude deti sprevádzať trpaslík, ktorý im bude pred každou bránou zanechávať úlohy a po absolvovaní im zanechá odkaz
- listy aj odkazy, ktoré venuje trpaslík deťom, sú obhorené a zrolované, môžu byť zviazané alebo napr. aj zapečatené voskom
- listy a odkazy dá deťom vždy animátor, že im to posielajú Smejko, alebo môžu byť položené pred bránou
- každú skupinku detí sprevádza animátor
- 1 skupinka = 10 detí
- keďže detí môže byť viac a v skupinke majú byť len 10, najprv pôjde 1 skupinka a tie ostatné sa hrajú hry alebo spievajú pesničky (tak, aby nesledovali prvú skupinku)
- po čase môže ísť ďalšia skupinka (ale medzi skupinkami musí ísť jeden animátor, ktorý opäť dá všetko na pôvodné miesto a pripraví všetko pre príchod druhej skupinky, tretej...)
- v celi sa deti počkajú a môžu si všetci spolu spievať pesničky a hrať sa
- písmeno „ch“ počítajte za dve písmená c, h

### ÚVOD

Ahojte, kamaráti! Som trpaslík, ktorého rodičia pomenovali „Smejko“. Môžete 3-krát hádať, prečo. No preto, lebo už v perinke som na nich ceril svoje mini zúbky. Ako som rástol, spoznával som iných trpaslíkov, z ktorých sa stali moji kamaráti. Ale ako každý, nielen trpaslík, ale ako každý jeden z vás, som prežil už mnoho sklamaní od najlepších priateľov. A preto vás pozývam na putovanie po mojom kráľovstve, ktoré je tvorené 15 bránami. Pred každou bránou som vám nechal list, aby ste vedeli, čo je vaša úlohou. Verím, že táto „cesta priateľstva“ pomôže k upevneniu vašich vzťahov s kamarátmi a tiež verím, že po tejto ceste zistíte, čo znamená skutočné priateľstvo.

Prajem vám veľa šťastia!

S úsmevom váš Smejko ☺

### 1. BRÁNA

- na lúke je vo väčších vzdialenostiach rôzne rozostavených 10 škatúl
- v 9 škatuliach bude: pero, kniha, slovník, 20 korún, keks, jablko, staré tričko, CD, plyšové zvieratko a v poslednej by bol list
- list má najväčšiu cenu, lebo sa tam píše o priateľstve; keby sa deti nevedeli rozhodnúť, treba ich trochu naviesť, napr. ako sa nazýva táto cesta - cesta priateľstva

Milí kamaráti, za touto prvou bránou vás bude čakať poklad, ktorý tu ukryl môj pradedko a mne sa ho stále nepodarilo nájsť. Vašou úlohou je poklad nájsť. Na lúke je rozostavených 10 malých škatúl, v ktorých sú rôzne predmety, ale len v jednej škatuli je môj poklad. Z družstva si vyberte 5 dobrovoľníkov, ktorí budú hľadať poklad. Ostatní ich môžete povzbudzovať. Hľadači všetky veci, ktoré našli, donesú na jedno miesto a spoločne musíte rozhodnúť, čo malo pre Smejkovho pradedka takú cenu, že to musel ukryť.

Milý pravnúčik Smejko!

Som rád, že mám takéto vnuka, ako si Ty. Aj keď už nie som s Tebou, vždy budem v Tvojom srdci a budem Ťa sprevádzať na každom Tvojom kroku. A preto nikdy nebud' smutný, buď veselý, teš sa zo života a snaž sa stať úprimným priateľom, pretože kamarátov má každý v živote veľa, ale skutočný priateľ ja omnoho viac. Ale väčšinou to všetci pochopia dosť neskoro, a preto chcem, aby si to vedel. A ešte múdre slovo na záver: „Priateľ je niekto, kto pozná pieseň v tvojom srdci a dokáže ti ju zaspievať, keď si sám zabudol slová.“ Stále maj na pamäti, že nikdy nie si sám, lebo stále je s Tebou Tvoj najväčší priateľ - Ježiš Kristus.

Veľa šťastia ti praje Tvoj pradedko.

Milé deti, ďakujem vám za pomoc. Som rád, že ste mi ten poklad našli. A tu je môj odkaz pre vás:

„Verný priateľ je ako mocná pevnosť, kto takého nájde, nájde si poklad.“

→ zapíšte si 1., 11., 12., 34. písmeno z citátu

### 2. BRÁNA

- deti si sadnú do kruhu a spolu vymýšľajú
- čas: 5 minút
- príklady: skutky, plody, slová, listie, súd, plot, les, Slovensko, kus, spis, tuk, kúsok, úskok, los, lov....

Milí kamaráti, čaká vás druhá brána. Vašou úlohou bude spoločnou pomocou vymyslieť čo najviac zmysluplných slov z citátu: „Skutky sú plody, slová len listie.“ Ale pozor! Máte len 5 minút. Som zvedavý na vaše výtvory. Veľa šťastia!

Veľmi pekne vám ďakujem. Naučil som sa veľa nových slov. A môj odkaz pre vás:

„Priateľ je ten, kto vidí až na dno tvojej duše a jednako zostáva po tvojom boku.“

→ zapíšte si 7., 34., 40., 19., 16. písmeno z citátu

### 3. BRÁNA

- sadnú do kruhu a opäť spolu lúštia tajničku (otázky sú pri inštrukciách pre deti)
- pomôcky: pero
- stĺpec, v ktorom je tajnička, zvýraznite fixkou

				1.	P	E	T	E	R	
			2.	K	A	R	O	L		
			3.	M	I	L	A	N		
			4.	A	N	N	A			
			5.	Š	T	Y	R	I	D	S
6.	H	E	R	O	D	E	S			
			7.	A	L	Ž	B	E	T	A
8.	V	E	R	O	N	I	K	A		
			9.	E	V	A				

			10.	K	R	S	T			
			11.	Ú	S	T	A			

			12.	J	O	R	D	Á	N	
			13.	D	V	A	N	Á	S	Ť
14.	J	Á	N	K	R	S	T	I	T	E
			15.	R	Í	M				
			16.	I	Z	Á	K			

17.	V	I	A	N	O	C	E			
			18.	J	U	D	Á	Š		

			19.	B	E	T	L	E	H	E	M
			20.	J	O	N	Á	Š			
			21.	H	O	L	U	B	I	C	A
			22.	L	A	Z	Á	R			

Verím, že už máte dobrú slovnú zásobu, a tak si teraz otestujem vaše znalosti z hodín náboženstva. Preto bude v 3. bráne vašou úlohou vylúštiť spoločne tajničku. Veľa šťastia! Váš Smejko ☺

10.				
		11.		

12.

13.

14.

15.

16.

17.						
		18.				

19.								
20.								
21.								
22.								

1. Ako sa ináč volal Šimon?
2. Aké je krstné meno Jána Pavla II.?
3. Aké je krstné meno košického apoštolského exarchu?
4. Ako sa volala matka Panny Márie?
5. Koľko rokov blúdili Izraeliti po púšti?
6. Ktorý kráľ dal pozabíjať deti v Betleheme?
7. Ako sa volala matka Jána Krstiteľa?
8. Aké je meno ženy, ktorá podala Ježišovi šatku, aby si utrel tvár, keď niesol kríž?
9. Ako sa volala prvá žena?
10. Ako sa volá akt, kedy sa človek zbavuje dedičného hriechu, zvyčajne po narodení?
11. Ako sa volá otvor, kde je jazyk?
12. Názov rieky, v ktorej bol pokrstený Ježiš.
13. Koľko bolo apoštolov?
14. Kto krstil Ježiša?
15. Aký je názov mesta, v ktorom sídli pápež?
16. Ako sa volá syn Abraháma, ktorého chcel obetovať Bohu?
17. Ako sa volá sviatok slávienia narodenie Ježiša Krista?
18. Ktorý apoštol bozkom zradil Ježiša?
19. Názov mesta, v ktorom sa narodil Ježiš.
20. Kto sa dostal do brucha veľryby?
21. V podobe ktorého zvieraťa vystupuje Sv. Duch?
22. Ako sa volá brat Márie a Marty, ktorého Ježiš vzkriesil?

Výborne! Vidím, že ste múdre deti.

→ z citátu, ktorý vám vyšiel, si zapíšete: 10., 5., 11., 1., 8., 12., 17. písmeno

#### 4. BRÁNA

- keby niekto nepochopil (lebo aj to sa niekedy stáva), animátor hru ešte raz vysvetlí

Už stojíte pred 4. bránou. Keďže ste teraz hlboko rozmýšľali, za touto bránou je malé miesto oddychu, kde občas oddychujem aj ja. Vašou úlohou bude zahrať si hru „Slepý telefón“. Postavte sa do kruhu a zatvorte si oči. Len jeden ich nechá otvorené. Ten vyšle signál svojmu susedovi po pravej strane (napr. uštipne, poštekli) a takto to ide dookola. Ten, kto podáva signál, už môže mať otvorené oči.

Veľa zábavy! ☺

P. S. : Ale nepodvádzajte!

Dúfam, že ste sa dobre zabavili a oddýchli si. A tu je môj odkaz:

„Vybrať si priateľa znamená dať mu prednosť pred inými. Obetovať sa pre neho znamená dať mu prednosť pred sebou samým.“

→ zapíšete si 13., 1., 34. písmeno z citátu

#### 5. BRÁNA

- pri tomto stanovišti, keď si prečítajú list, animátor im predvedie, ako majú štafetu prejsť
- pomôcky: stopky (mobil), 1, 5 l fľaša plná vody, jablko, vrece, lyžica, pingpongová loptička, krepový papier na označenie začiatku a konca

Moji kamaráti, keďže ste si trošku oddýchli, za touto 5. bránou vás bude čakať náročnejšia úloha a budete musieť použiť aj svoje svaly. Pred vami je štafeta. Vašou úlohou bude zobrať 1, 5 l fľašu naplnenú vodou, dať si ju medzi kolená a prejsť s ňou 5 metrov, kde ju položíte a 3-krát sa otočíte okolo vlastnej osi, potom si zoberiete na hlavu jablko a prejdete s ním zase 5 metrov (ale bez rúk), kde vás už bude čakať vrece, do ktorého sa navlečiete a doskackáte až k lyžici, v ktorej je pingpongová loptička. Lyžicu si dáte opačnou stranou do úst, a tak prejdete až k cieľu. Keď vám loptička spadne, nevadí, položíte si ju opäť na lyžicu a pokračujete. Každému sa odmeria čas a som zvedavý, kto bude najrýchlejší. Prajem vám veľa síl.

Váš Smejko

Výborne! Zvládli ste to. Nebolia vás nohy? Teraz budete mať určite lepšiu kondičku. A tu je môj odkaz:

„Môžeme získať najrozličnejšie poklady, ale ani jeden z nich nebude mať takú cenu ako úprimný priateľ.“

→ zapíšete si 15., 50., 29. písmeno z citátu

#### 6. BRÁNA

- pomôcky: klobúk, malé papieriky, na ktorých bude napísané: banán, zubná pasta, modlitebná knižka, včela, had, televízor, mobil, mikrovlnka, tabletky, sprcha, WC, pes, fén na vlasy, kalkulačka
- čas: max 10 - 15 minút

Úspešne ste sa dopracovali už k 6. bráne. Ja som veľmi rád. Vašou úlohou bude vybrať si jedného dobrovoľníka (potom sa môžete aj vystriedať), ktorý si vylosuje z klobúka úlohu, ktorú musí zahráť (napr. nejaké zviera, vec), ale bez slov a zvukov. A vy ostatní to musíte uhádnuť. Prajem vám veľa zábavy.

Váš kamarát Smejko ☺

Výborne deti. Vidím, že aj toto vám ide. Ste naozaj šikovné, a preto vám zanechávam odkaz:

„Naozajstní priatelia sú takí, ktorí si dôverujú, spoločne prežívajú svoje sny, myšlienky, čnosti, radosti aj bolesti a ktorí stále nechávajú tomu druhému slobodu odísť, no nikdy sa nerozídu.“

→ zapíšte si 52., 13., 35., 3., 8., 14. písmeno z citátu

#### 7. BRÁNA

- pomôcky: Sv. písmo, odvolávky na citáty, ktoré rozstriháte, pero
- pod odvolávky si deti napíšu citát, ktorý našli
- na začiatku sa opýtať, či vedia hľadať; keď nie, dať im mini lekciu

Milí kamaráti! Máte radi knihy? Verím, že mnohí z vás radi čítajú. A čo tak Sväté písmo? V 7. bráne bude vašou úlohou nájsť podľa odvolávok citáty zo Sv. písma. Verím, že to bude pre vás malina. Veľa šťastia.

Rim 12, 12

2 Sol 3, 5

Sir 28, 2

1 Kor 13, 4 - 8

Dúfam, milí kamaráti, že ste si túto knihu kníh obľúbili a stane sa knihou, z ktorej si budete každý deň čítať. Tu je môj odkaz pre vás: „Iba priateľstvo založené v Bohu je večné, len taká láska nás totiž zjednocuje v živote i v smrti.“

→ zapíšte si 1., 2., 3. písmeno z môjho odkazu

#### 8. BRÁNA

- miesto: lúka (pokosená ☺)
- pomôcky: 10 - 15 kameňov (len pod ôsmimi budú papieriky)
- slová rozstriháte a dáte pod kamene
- „Jediný spôsob, ako získať priateľa, je byť priateľom“

Brána číslo 8 je pred vami. Zavolať som si vás na pomoc, pretože za touto bránou je prekrásna lúka, ale je na nej veľa kameňov. A tak, milí priatelia, vašou úlohou bude zodvihnúť kameň a presvedčiť sa, či sa pod ním nič neskrýva. Pod ôsmimi skalami nájdete slová a vašou úlohou je tieto slová spojiť do jednej zmysluplnej vety. Prajem vám veľa síl.

Váš Smejko

Výborne! Gratulujem! Spolu sa dá všetko zvládnuť, však?

→ z citátu, ktorý ste poskladali, si zapíšte 8., 23., 4. písmeno

#### 9. BRÁNA

- písmená Ježiš vystrihnete a deti budú pod nich písať
- pomôcky: pero
- jeleň, jaskyňa, ježko, javisko; električka, eucharistia, elektrikár, Eva; žuvačka, žiarovka, župan, žiacka knižka; ihla, injekcia, ihlica, iskra; šatňa, šošovica, Švajčiarsko, šuhaj, šarkan

Za deviatou bránou je kráľovstvo slov. Opäť si pocvičíte svoju slovnú zásobu a verím, že pomôžete aj mne, lebo ja si už veľa slov nepamätám. Vašou úlohou bude na každé písmeno zo slova J E Ž I Š napísať aspoň 3 iné slová, ktoré sa začínajú na príslušné písmená, ale keď budete vedieť viac, tak budem tomu veľmi rád.

No čo? Trošku ste potrápili svoje hlavičky. Ved' ste ešte mladí, ale čo ja - starý trpaslík so sklerózou. Ďakujem vám za pomoc. A tu je odkaz pre vás:

„Priateľ miluje v každý čas a v súžení je z neho brat.“

→ zapíšte si 16., 5., 13., 7., 14. písmeno z môjho citátu

#### 10. BRÁNA

- hru sa najprv naučiť, zopakovať a potom ísť naostro
- hrať dovtedy, kým sa im bude chcieť (max 15 - 20 min)

Milí spolucestovatelia, 10. brána je pred vami. Za touto bránou je kráľovstvo domčekov. A tak vašou úlohou je zahráť sa hru „DOMČEKY“. Vytvoríte si trojice. Dvaja sa chytia za ruky a vytvoria domček. Tretí sa postaví medzi nich - je obyvateľom domčeka. Jedno dieťa je samo a vyvoláva čísla 1, 2 alebo 3. Keď povie 1, vymenia si miesto obyvateľa domčekov, keď povie 2, menia sa domčeky, hľadájú si nových

obyvateľov. Ak zavolá 3, vytvoríte celkom nové trojice, čiže domčeky. Dieťa, ktoré kričí čísla, sa snaží zapojiť do hry. Ten, ktorý ostane opäť sám, vyvoláva čísla. Takže si nastavte uši, aby ste dobre počuli. Prajem vám veľa zábavy.

Váš Smejko

Milé deti, dúfam, že sa vám moje kráľovstvo domčekov páčilo a zabavili ste sa. A nezabudnite si prečítať môj odkaz:

„Priateľom je mi ten, pred kým môžem rozmýšľať nahlas.“

→ zapíšte si 34., 4., 21. písmeno z citátu

#### 11. BRÁNA

- pomôcky: pero, papier
- čas: 2 minúty

Milí kamaráti! Za 11. bránou sa nachádza kráľovstvo zvierat. A tak bude vašou úlohou byť 2 minútky ticho ako myška a počúvať zvuky zvierat. Všetky zvuky, ktoré budete počuť, si môžete zapísať na papier, aby ste ich nezabudli. Ja som sám zvedavý, čo všetko budete počuť a kto má aký sluch. Tak do toho!

Váš Smejko

No čo, milí kamaráti? Vydržali ste byť ticho? To je od vás pekné. Všetci sú v prírode zaujímavé zvuky? A tu je môj odkaz pre vás:

„Pravý priateľ je ten, kto ťa upozorňuje na tvoje nedostatky a pomáha ti ich odstrániť skôr, ako ich objavia tvoji nepriatelia.“

→ zapíšte si 26., 3., 17., 16., 60., 61., 54. písmeno z citátu

#### 12. BRÁNA

- pomôcky: kinder vajce naplnené ryžou, škatule rôznej veľkosti, varešky, triangel, prázdne plastové fľaše, flauta, fľaša od piva + lyžička (pozor na sklo) a všetko, čo vám napadne

Dvanásť brána je výnimočná. Za ňou je kráľovstvo hudby a hudobných nástrojov. A tak vašou úlohou bude použiť všetky tieto nástroje, dohodnúť sa na jednej pesničke, nacvičiť si ju a pekne ju zaspievať. Ja by som sa veľmi potešil pesničke „Kde je Božie kráľovstvo“, ale verím, že vy sa dohodnete tiež správne, len sa mi, prosím, nepobite. Prajem vám veľa šťastia, zdravé hrdlo a veľa zábavy.

Váš Smejko

Som rád, že ste výbornými hudobníkmi. Nezaložíme si zbor? A tu je môj odkaz:

„Priateľstvo je ako hudba: dve rovnako naladené struny sa rozochvejú, keď sa dotknú hoci len jednej z nich.“

→ zapíšte si 8., 9., 16., 1., 45. písmeno z môjho odkazu

#### 13. BRÁNA

- hru taktiež radšej ešte raz vysvetliť

Za touto bránou mám kráľovstvo zrkadiel. A veľmi rád tam chodím. Pozývam tam aj vás. Vašou úlohou bude nájsť si zo svojich kamarátov dvojicu. Dvojice sa postaví proti sebe. Dobré sa navzájom poobzerajú. Jedna z dvojice sa otočí, aby nevidela tú druhú a tá druhá si na seba niečo zmení. Potom sa tá prvá otočí naspäť a háda, čo si tá druhá zmenila. Potom si úlohy vymeníte. Prajem vám veľa zábavy.

Váš Smejko

Milé deti, dúfam, že zrkadlá sa vám páčili, ale až tak často sa do nich nepozerajte. Radšej sa venujte svojim priateľom. A môj odkaz:

„Priatelia sú zrkadlom tvojej osobnosti, v nich sa prejavuje, kto si.“

→ zapíšte si 21., 5., 21. písmeno z môjho citátu

#### 14. BRÁNA

- rozstriháte text, ktorý je už pripravený (môžete ho podlepiť aj výkresom, aby ho nerozfúkal vietor)
- deti sedia v kruhu a skladajú

Pomaly, ale isto sa blížíme k cieľu našej cesty. Už je pred vami 14. brána. To je úžasné! Za touto bránou vás čaká kráľovstvo časopisov. Vašou úlohou bude z rozstrihaných viet poskladať nové zaujímavé vety. Sám som zvedavý, ako to zvládnete. Nezabudnite pri tom, že vám môžu pomôcť aj kamaráti, ktorých máte okolo seba. Dúfam, že za 5 minút toho poskladáte dosť. Veľa šťastia!

Keď cez obed zvonili na Anjel Pána, Janko si kľakol a pomodlil sa. Občas mu vyčítali, že tým prerušuje prácu. Vtedy hovorieval: „Ak sa modlíme, z jedného zrna vyrastú dva klasy. Keď sa nemodlíme, z dvoch zŕn vyrastie jeden prázdny klas. Urobili by ste dobre, keby ste sa modlili aj vy.“ Jeho hlavnou úlohou bolo starať sa o poriadok v stajni. Najťažšou prácou bolo každé ráno vymieňať seno spod dobytky. Každé ráno, keď vstanem, poviem si, že mám na výber dve možnosti: buď budem mať dobrú náladu, alebo si môžem vybrať tú zlú. A ja si vždy vyberiem tú dobrú. Celý život si vyberáme. Každá situácia je voľba. Jednoducho, ty si vyberáš, ako žiješ svoj život.

Milí priatelia, vaše výtvary sú naozaj zaujímavé. Máte výbornú fantáziu. A za odmenu je tu môj odkaz:

„Naozajstní priatelia sú takí, čo sa majú radi za každých okolností, dobrých aj zlých, v čase ziskov aj strát.“

→ zapíšte si 3., 6., 27., 30. písmeno z môjho odkazu

#### 15. BRÁNA

- miesto: mierny les (stačia aj 2 stromy)
- pomôcky: dva stromy, špagát, 11 srdc, ktoré vytlačíte na červený papier alebo zafarbíte, 11 štipcov na šaty

Postupne sme sa spolu dopracovali až k poslednej bráne. Za touto bránou vás čaká kráľovstvo lásky. Medzi dvoma stromami je špagát, na ktorom je pripnutých 11 srdc so slovami a číslami. Číslo udáva miesto toho slova vo vete. Vašou úlohou je poskladať tú vetu. Verím, že to pre vás nie je nič ťažké. Ved' vy ste hlavičky. Prajem vám veľa šťastia!

Váš Smejko

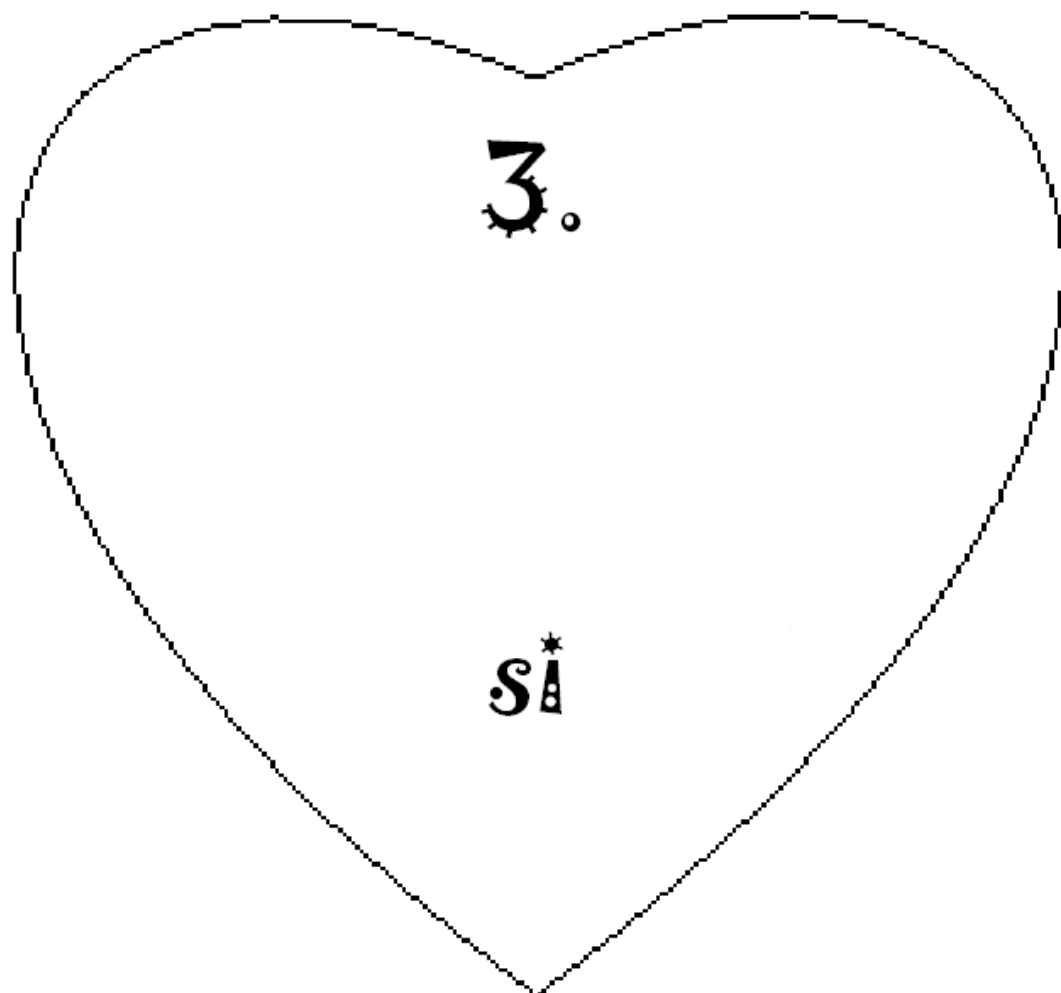


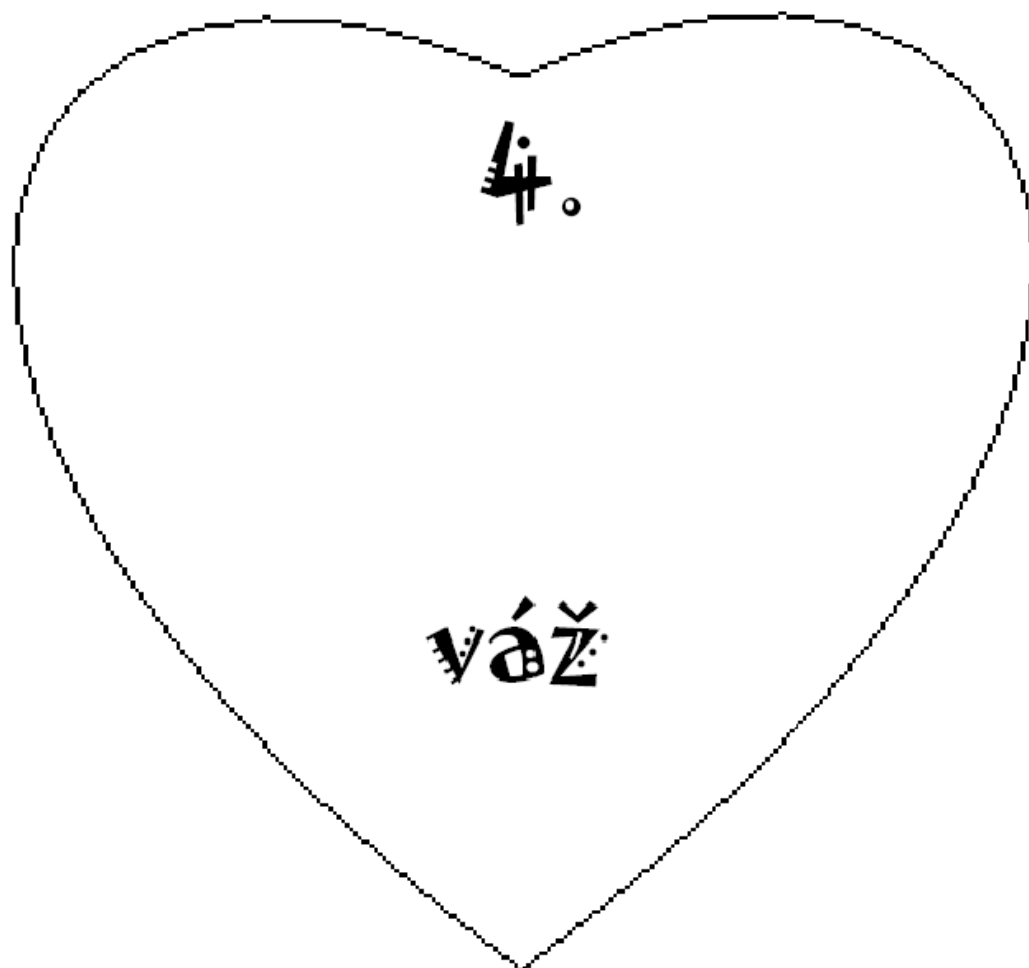


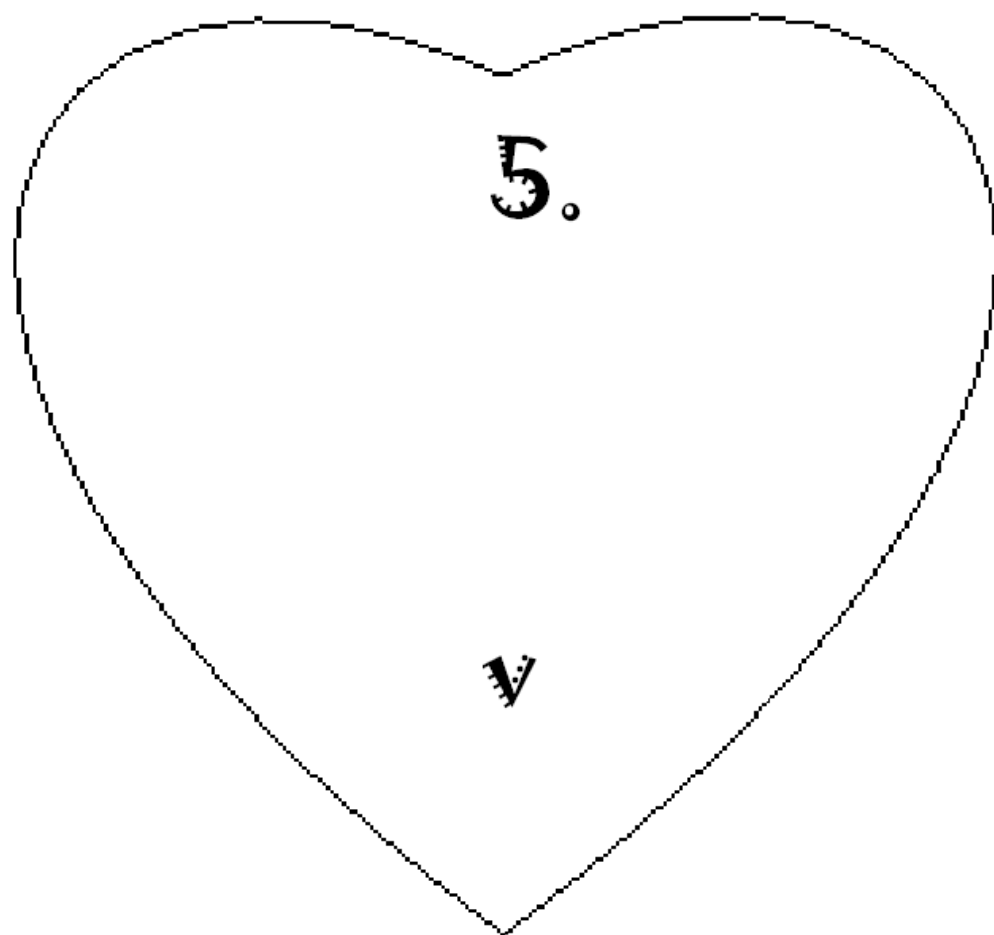
2.

priatel'a












6.

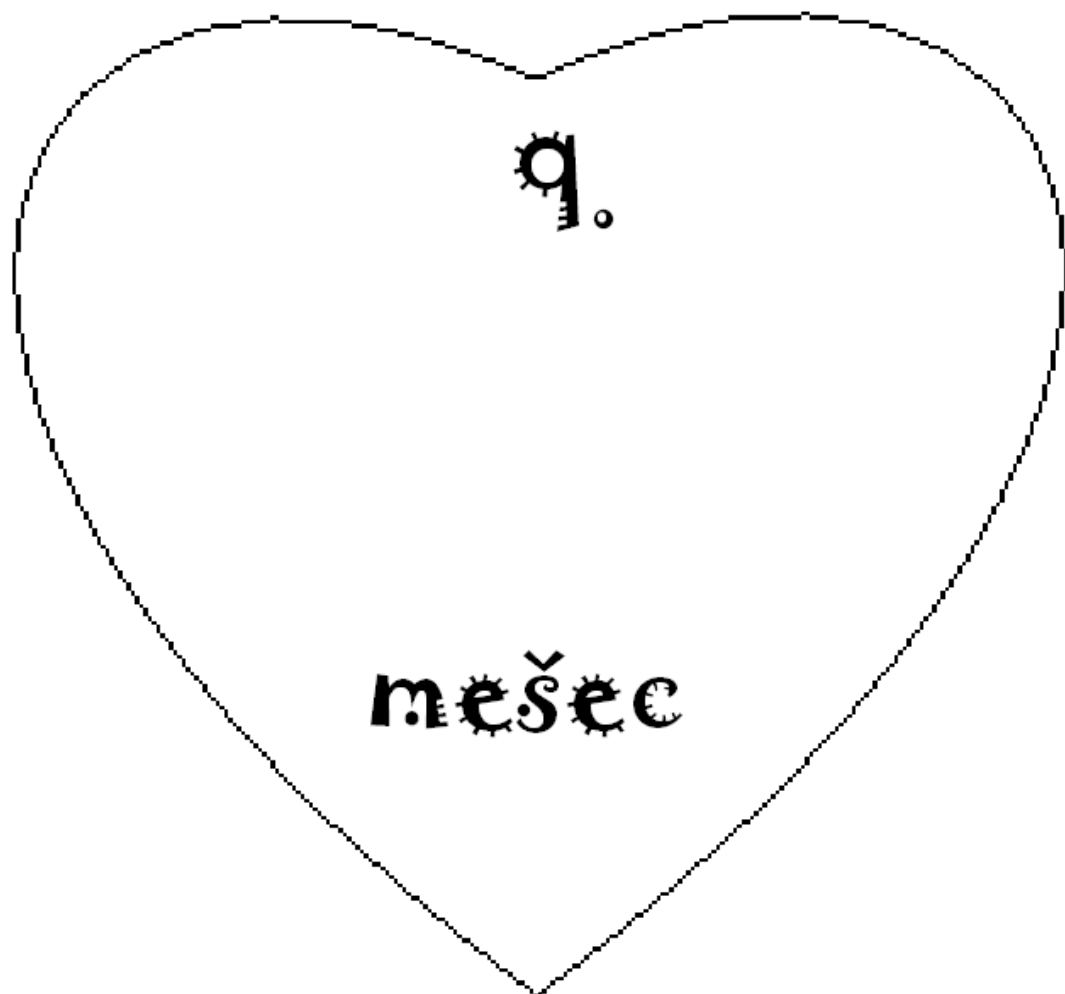
ňom



7.

viac





10.

zlatiek





Výborne! Som rád, že ste úspešne prešli aj cez poslednú bránu.

→ z citátu, ktorý ste spolu poskladali, si zapíšete 16., 9., 1., 28., 26. písmeno

#### ZÁVER

- opýtať sa detí, aký citát našli, a potom im dať posledný list od SMEJKA

Super! Hurá! Gratulujem! Absolvovaním poslednej brány ste sa dopracovali k najväčšiemu odkazu, ktorý som pre vás pripravil a zašifroval. Teraz si skontrolujte správnosť môjho odkazu, ktorý znie:

**„Veľá ľudí vstúpi do tvojho života, iba priateľ však zanechá stopy v tvojom srdci“**

Tento citát sa pre vás stal kľúčom do môjho kráľovstva priateľov. Verím, že táto cesta priateľstva nebola pre vás namáhavá a som rád, že sme ju spolu absolvovali. Prajem vám, aby ste vo svojom živote mali aspoň jedného skutočného priateľa, ktorému môžete povedať všetko a navzájom si pomôcť. Keď takého priateľa už máte, verím, že tak ľahko sa ho nevzdáte.

S pekným pozdravom a úsmevom váš priateľ Smejko ☺

- drobnosť od Smejka: farbičky alebo len špilky, na ktoré nalepíte na vrch:



P.S.: Milí priatelia, a aby ste na mňa nezabudli, pripravil som pre vás malú drobnosť na pamiatku.  
Váš stále veselý Smejko

Vypracovala: Anna Bodnárová